



ФЕДЕРАЛЬНАЯ СЛУЖБА  
ГОСУДАРСТВЕННОЙ СТАТИСТИКИ

# Оперативные данные по индексу промышленного производства



январь – декабрь 2022 года



ФЕДЕРАЛЬНАЯ СЛУЖБА  
ГОСУДАРСТВЕННОЙ СТАТИСТИКИ

# Оперативные данные по индексу промышленного производства

по Ульяновской области

январь - декабрь 2022 года

- 01 Индекс промышленного производства
- 02 Добыча полезных ископаемых
- 03 Обрабатывающие производства
- 04 Обеспечение электрической энергией, газом и паром; кондиционирование воздуха
- 05 Водоснабжение, водоотведение, организация сбора и утилизации отходов, деятельность по ликвидации загрязнений





# ИНДЕКС ПРОМЫШЛЕННОГО ПРОИЗВОДСТВА ПО УЛЬЯНОВСКОЙ ОБЛАСТИ

декабрь 2022 в % к ноябрю 2022



Промышленное производство

▲ 113,9



Добыча полезных ископаемых

▲ 102,8



Обрабатывающие производства

▲ 112,9



Обеспечение электрической энергией, газом и паром; кондиционирование воздуха

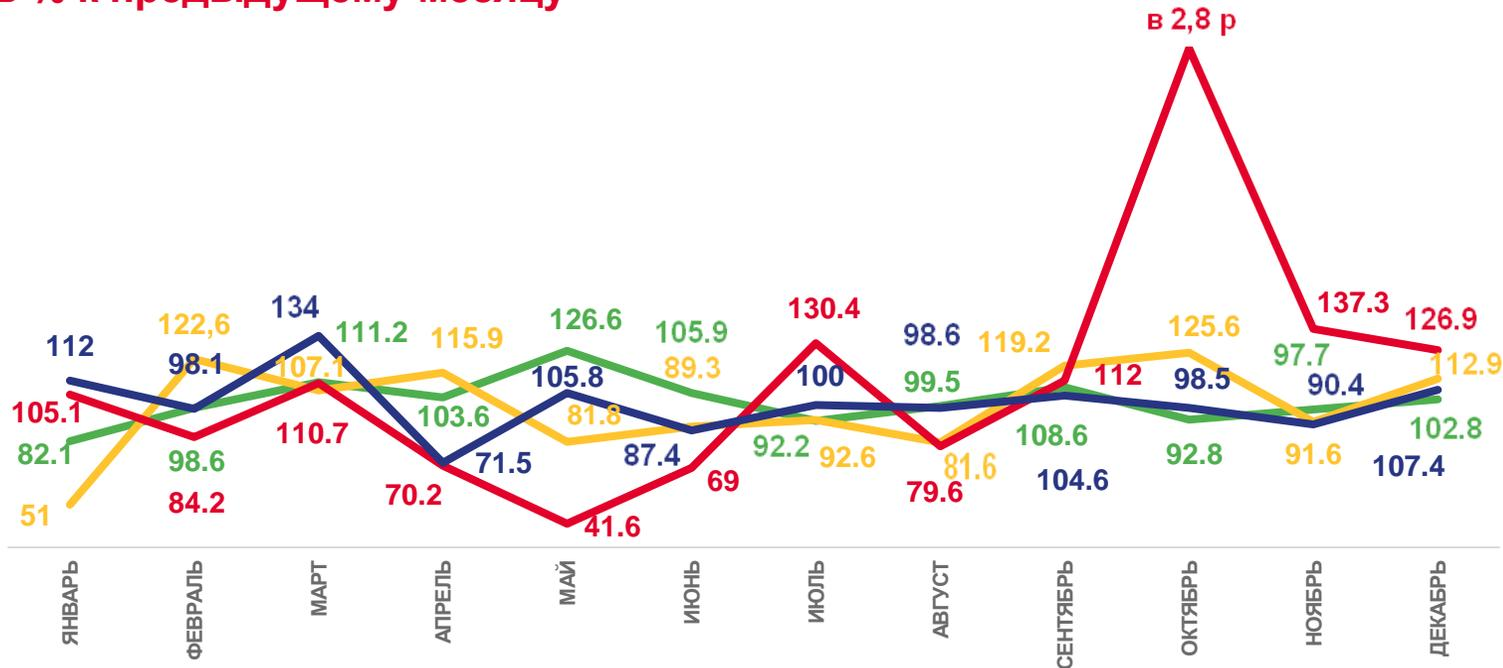
▲ 126,9



Водоснабжение; водоотведение, организация сбора и утилизация отходов, деятельность по ликвидации загрязнений

▲ 107,4

в % к предыдущему месяцу



2022



Добыча полезных ископаемых



Обрабатывающие производства



Обеспечение электрической энергией, газом и паром; кондиционирование воздуха



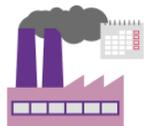
Водоснабжение; водоотведение, организация сбора и утилизация отходов, деятельность по ликвидации загрязнений





# ИНДЕКС ПРОМЫШЛЕННОГО ПРОИЗВОДСТВА ПО УЛЬЯНОВСКОЙ ОБЛАСТИ

декабрь 2022 в % к декабрю 2022



Промышленное производство

▼ 91,8



Добыча полезных ископаемых

▲ 116,2



Обработывающие производства

▼ 89,5



Обеспечение электрической энергией, газом и паром; кондиционирование воздуха

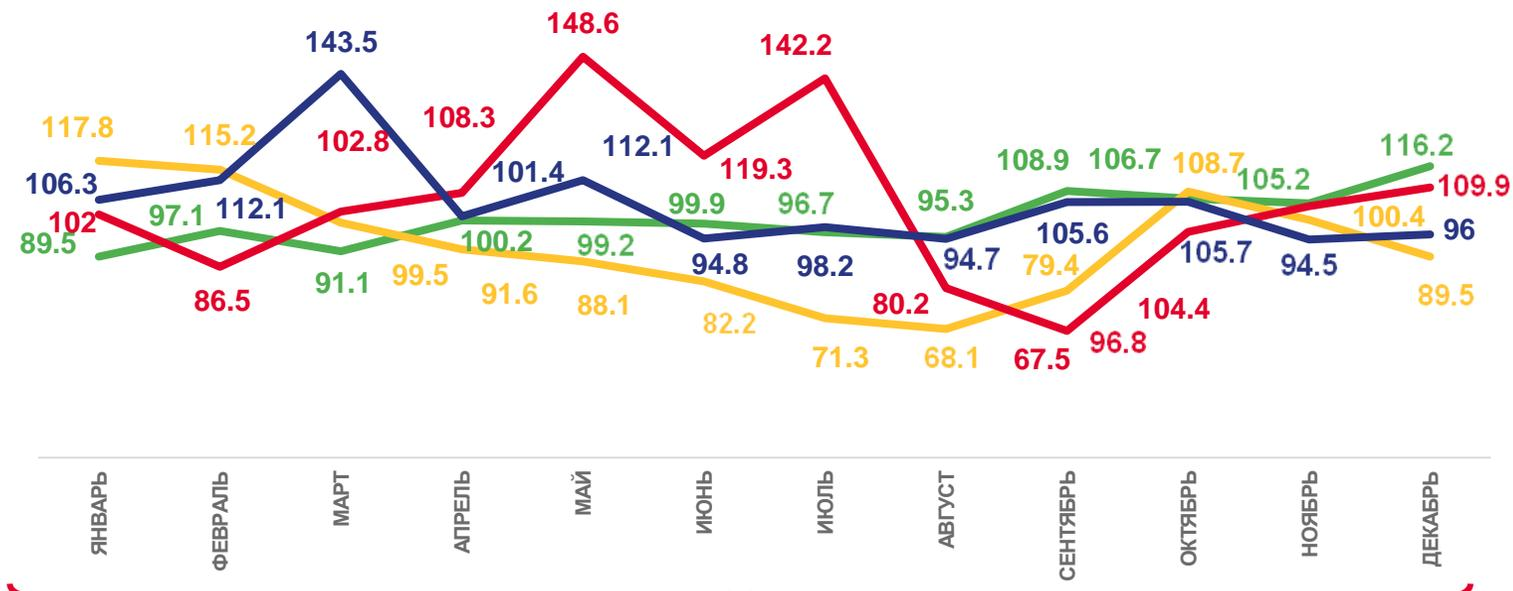
▲ 109,9



Водоснабжение; водоотведение, организация сбора и утилизация отходов, деятельность по ликвидации загрязнений

▼ 96,0

в % к соответствующему месяцу предыдущего года



2022



Добыча полезных ископаемых



Обработывающие производства



Обеспечение электрической энергией, газом и паром; кондиционирование воздуха



Водоснабжение; водоотведение, организация сбора и утилизация отходов, деятельность по ликвидации загрязнений





# ИНДЕКС ПРОМЫШЛЕННОГО ПРОИЗВОДСТВА ПО УЛЬЯНОВСКОЙ ОБЛАСТИ

январь-декабрь 2022  
в % к январю-декабрю 2021



Промышленное производство

▼ 93,7



Добыча полезных  
ископаемых

▲ 100,4



Обрабатывающие  
производства

▼ 92,5



Обеспечение электрической  
энергией, газом и паром;  
кондиционирование воздуха

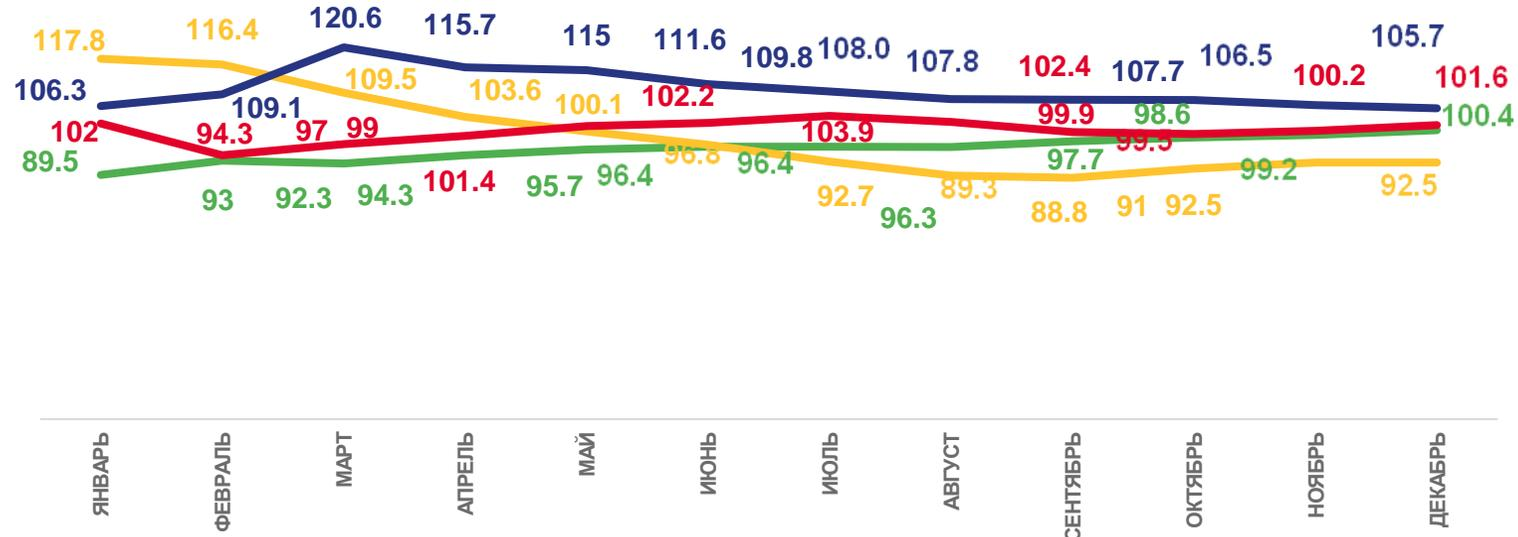
▲ 101,6



Водоснабжение; водоотведение,  
организация сбора и утилизация  
отходов, деятельность  
по ликвидации загрязнений

▲ 105,7

в % к соответствующему периоду предыдущего года



2022



Добыча полезных  
ископаемых



Обрабатывающие  
производства



Обеспечение электрической энергией,  
газом и паром; кондиционирование воздуха



Водоснабжение; водоотведение, организация  
сбора и утилизация отходов, деятельность  
по ликвидации загрязнений





# ПРОМЫШЛЕННОЕ ПРОИЗВОДСТВО В УЛЬЯНОВСКОЙ ОБЛАСТИ ПО СРАВНЕНИЮ С РЕГИОНАМИ ПФО

декабрь 2022 в % к ноябрю 2022



декабрь 2022 в % к декабрю 2021



январь-декабрь 2022  
в % к январю-декабрю 2021





# ДОБЫЧА ПОЛЕЗНЫХ ИСКОПАЕМЫХ ПО УЛЬЯНОВСКОЙ ОБЛАСТИ

декабрь 2022 в % к ноябрю 2022



Добыча полезных  
ископаемых

▲ 102,8



Добыча сырой нефти  
и попутного газа

▲ 107,1



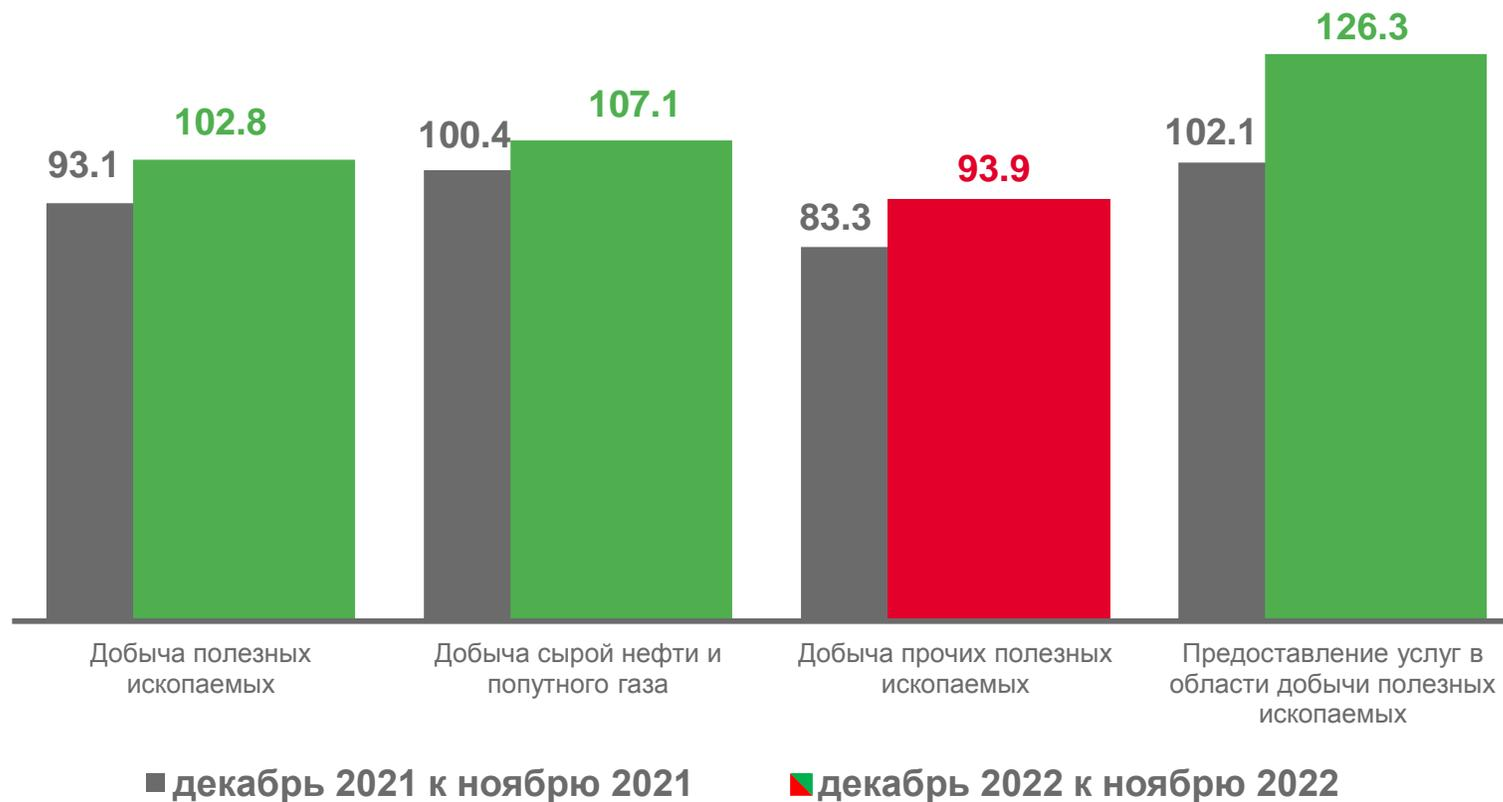
Добыча прочих  
полезных ископаемых

▼ 93,9



Предоставлении  
услуг в области  
полезных ископаемых

▲ 126,3





# ДОБЫЧА ПОЛЕЗНЫХ ИСКОПАЕМЫХ ПО УЛЬЯНОВСКОЙ ОБЛАСТИ

декабрь 2022 в % к декабрю 2021



Добыча полезных ископаемых

▲ 116,2



Добыча сырой нефти и попутного газа

▲ 103,5



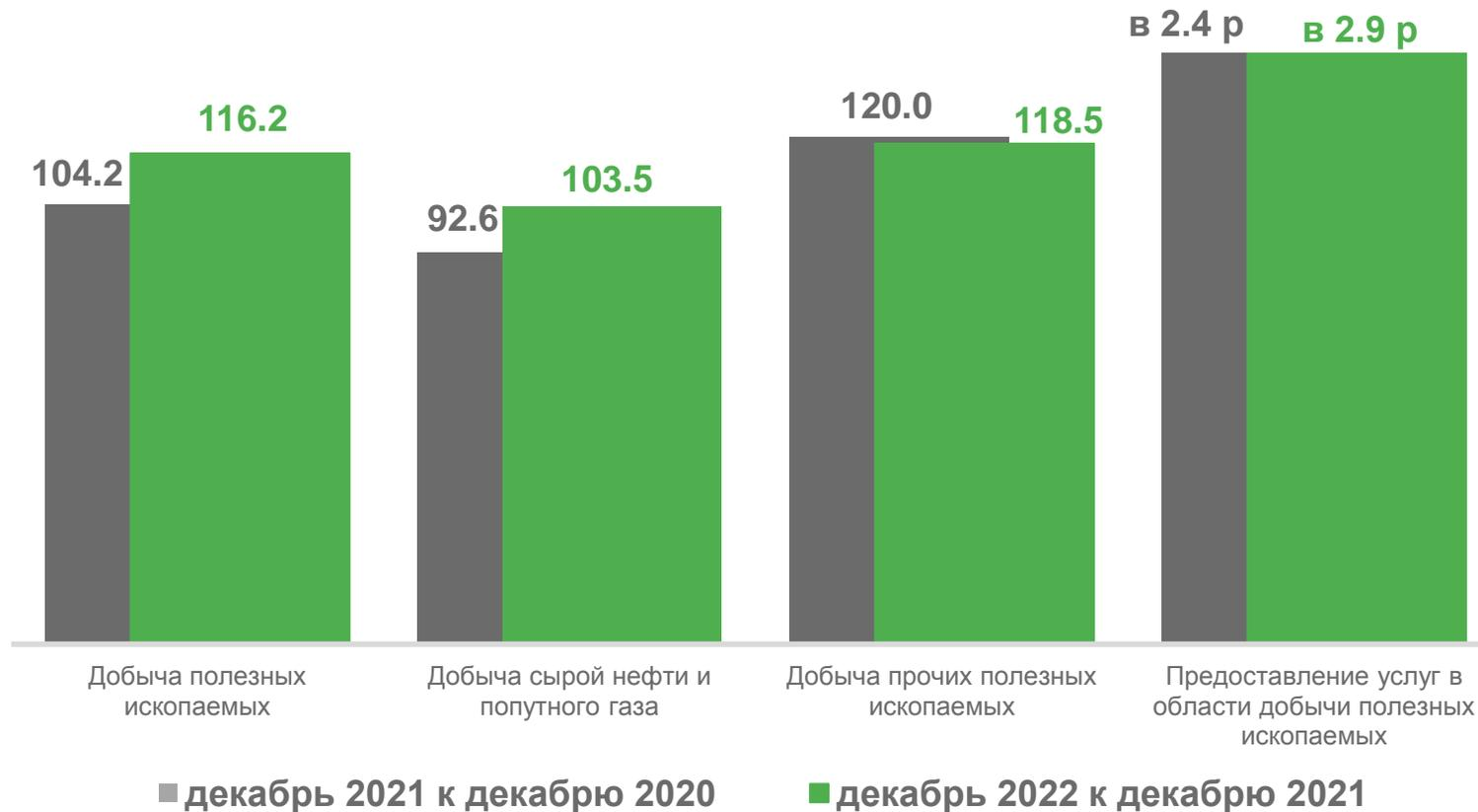
Добыча прочих полезных ископаемых

▲ 118,5



Предоставлении услуг в области полезных ископаемых

▲ 289,5







# ДОБЫЧА ПОЛЕЗНЫХ ИСКОПАЕМЫХ ПО УЛЬЯНОВСКОЙ ОБЛАСТИ

январь-декабрь 2022  
в % к январю-декабрю 2021



Добыча полезных  
ископаемых

▲ 100,4



Добыча сырой нефти  
и попутного газа

▼ 92,8



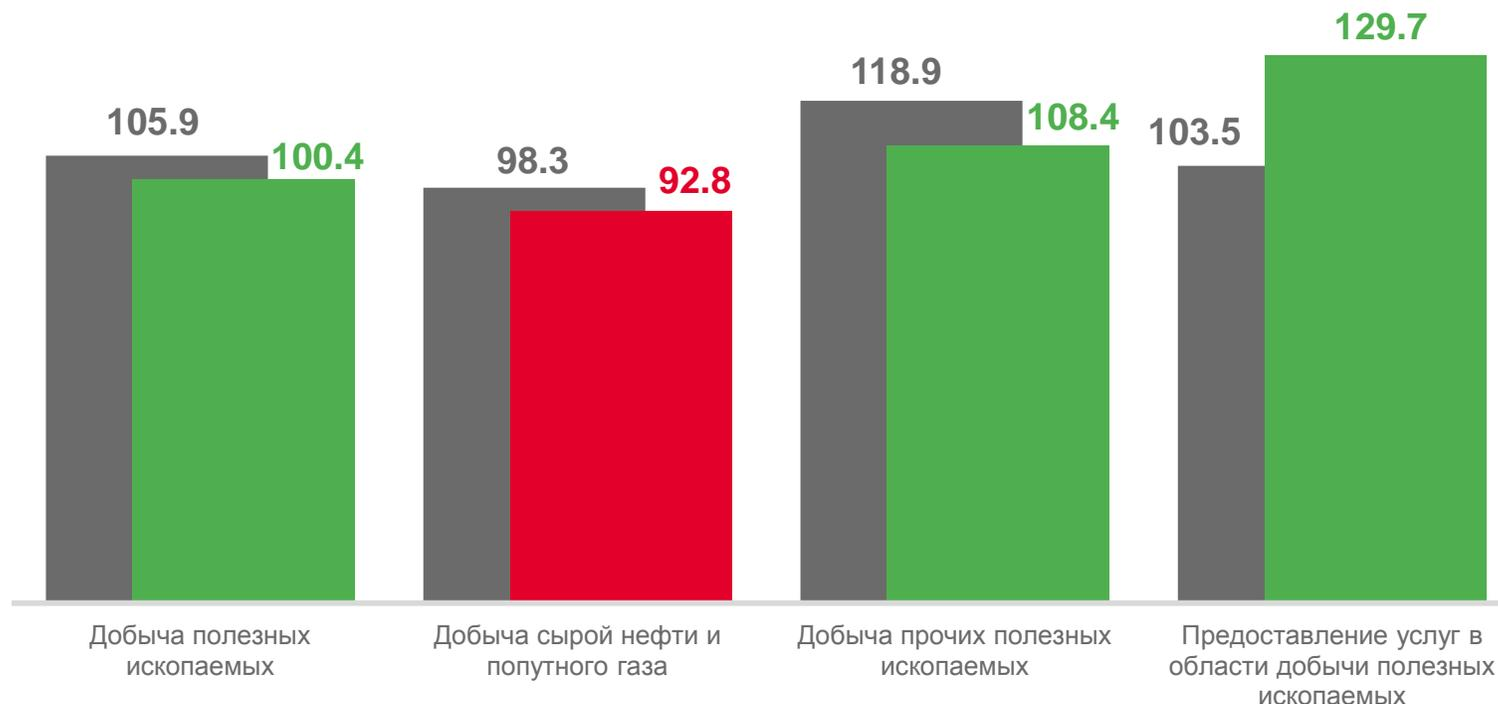
Добыча прочих  
полезных ископаемых

▲ 108,4



Предоставлении  
услуг в области  
полезных ископаемых

▲ 129,7



■ январь-декабрь 2021 к январю-декабрю 2020

■ январь-декабрь 2022 к январю-декабрю 2021



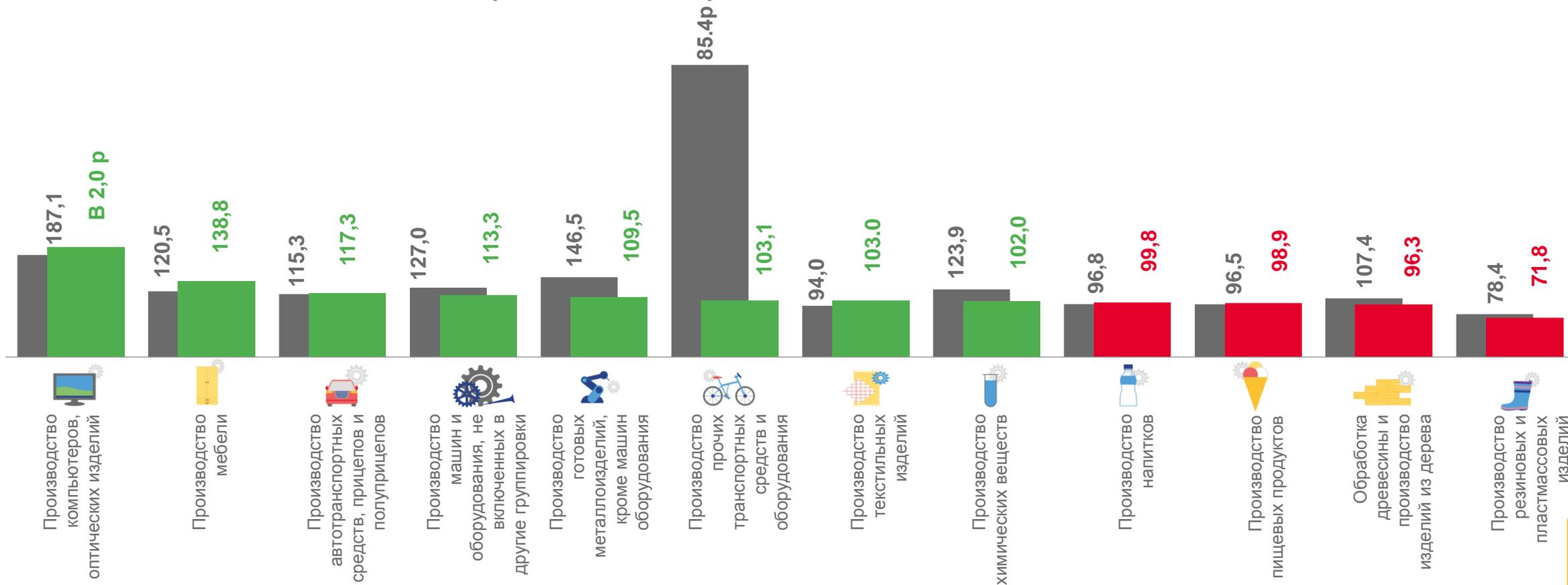


# ИНДЕКСЫ ПРОИЗВОДСТВА ПО ОСНОВНЫМ ВИДАМ ОБРАБАТЫВАЮЩИХ ПРОИЗВОДСТВ

декабрь 2022 в % к ноябрю 2022

Обрабатывающие производства

▲ 112,9



■ декабрь 2021 к ноябрю 2021

■ декабрь 2022 к ноябрю 2022

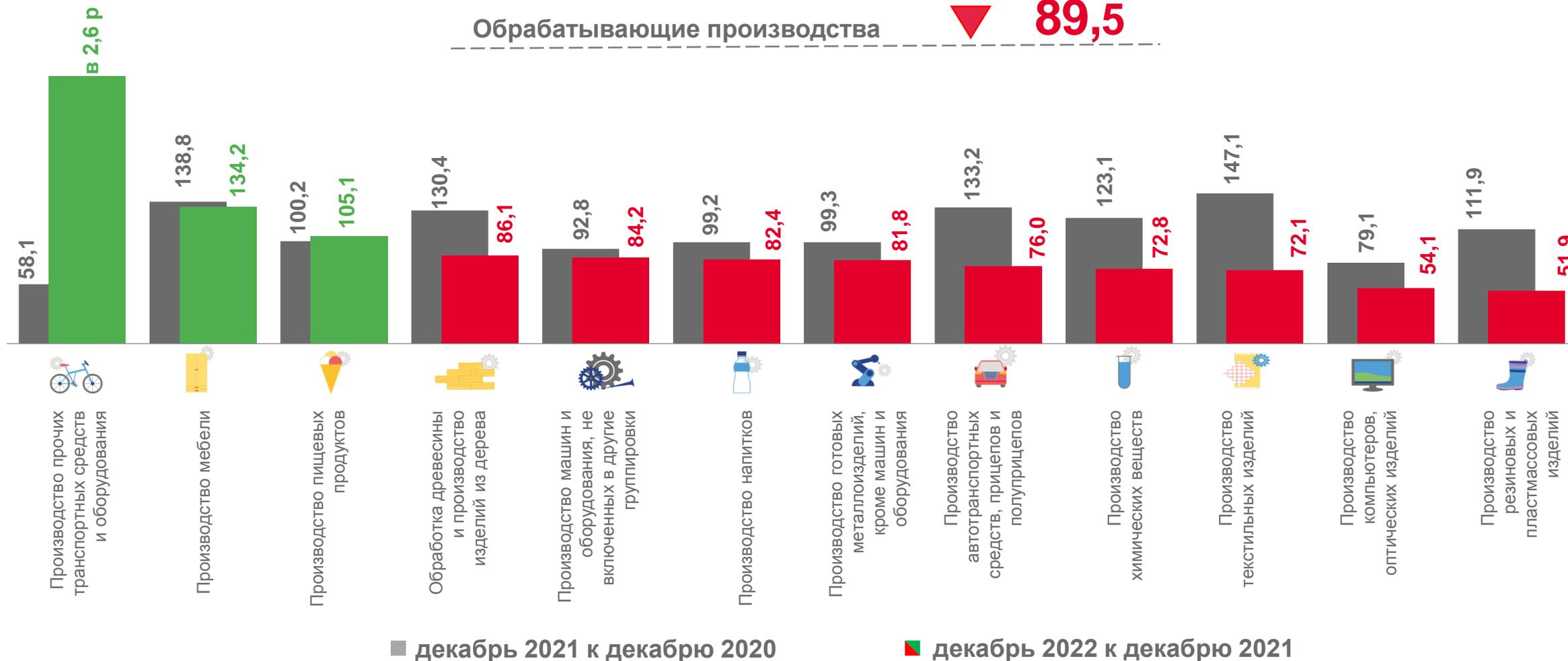


# ИНДЕКСЫ ПРОИЗВОДСТВА ПО ОСНОВНЫМ ВИДАМ ОБРАБАТЫВАЮЩИХ ПРОИЗВОДСТВ

декабрь 2022 в % к декабрю 2021

Обрабатывающие производства

▼ 89,5

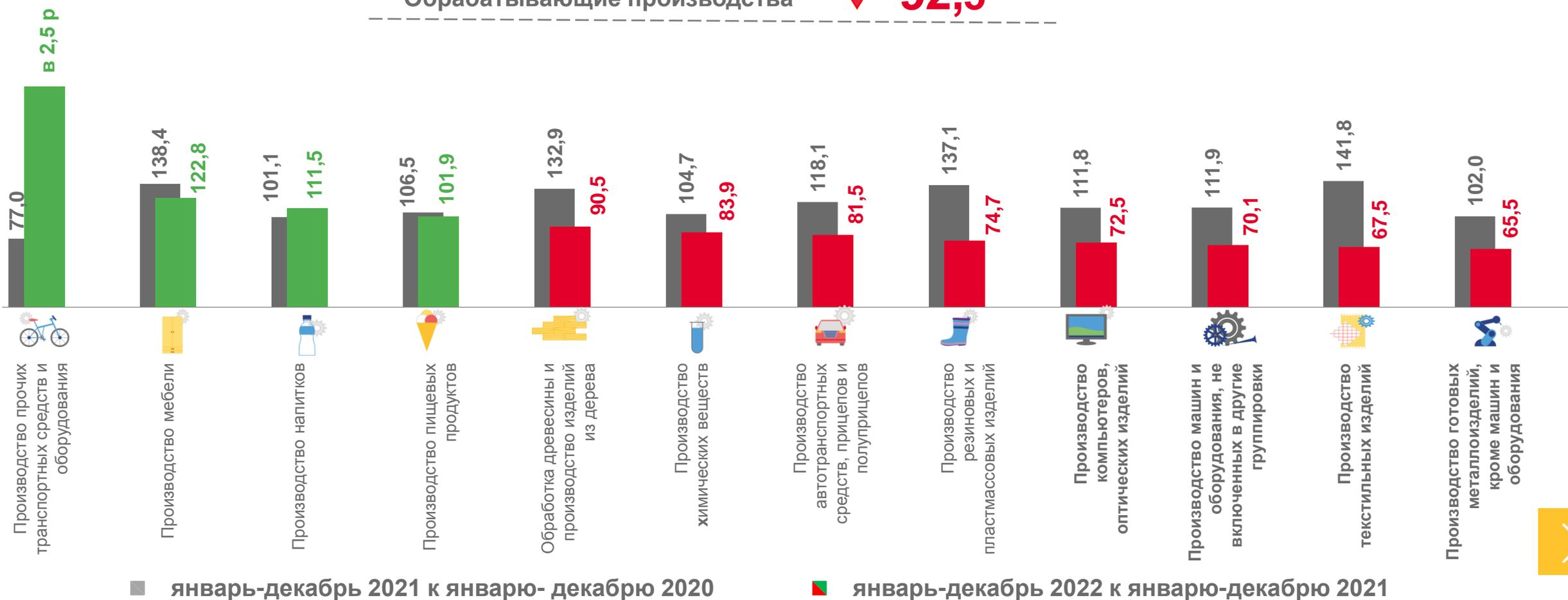




# ИНДЕКСЫ ПРОИЗВОДСТВА ПО ОСНОВНЫМ ВИДАМ ОБРАБАТЫВАЮЩИХ ПРОИЗВОДСТВ

январь-декабрь 2022 в % к январю-декабрю 2021

Обрабатывающие производства ▼ **92,5**





# ОБЕСПЕЧЕНИЕ ЭЛЕКТРИЧЕСКОЙ ЭНЕРГИЕЙ, ГАЗОМ И ПАРОМ; КОНДИЦИОНИРОВАНИЕ ВОЗДУХА ПО УЛЬЯНОВСКОЙ ОБЛАСТИ

декабрь 2022 в % к ноябрю 2022



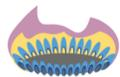
Обеспечение электрической энергией, газом и паром; кондиционирование воздуха

▲ 126,9



Производство, передача и распределение электроэнергии

▲ 121,8



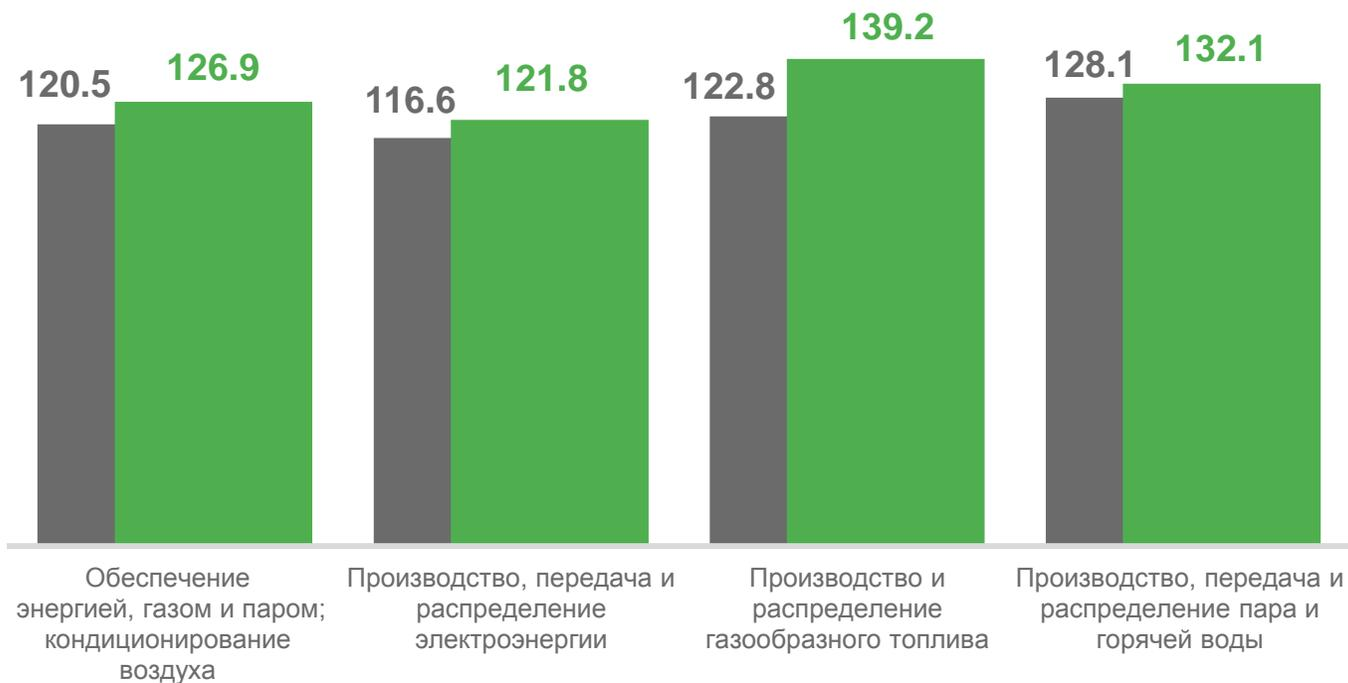
Производство и распределение газообразного топлива

▲ 139,2



Производство, передача и распределение пара и горячей воды

▲ 132,1



■ декабрь 2021 к ноябрю 2021

■ декабрь 2022 к ноябрю 2022





# ОБЕСПЕЧЕНИЕ ЭЛЕКТРИЧЕСКОЙ ЭНЕРГИЕЙ, ГАЗОМ И ПАРОМ; КОНДИЦИОНИРОВАНИЕ ВОЗДУХА ПО УЛЬЯНОВСКОЙ ОБЛАСТИ

декабрь 2022 в % к декабрю 2021




Обеспечение электрической энергией, газом и паром; кондиционирование воздуха

▲ 109,9



Производство, передача и распределение электроэнергии

▲ 110,9



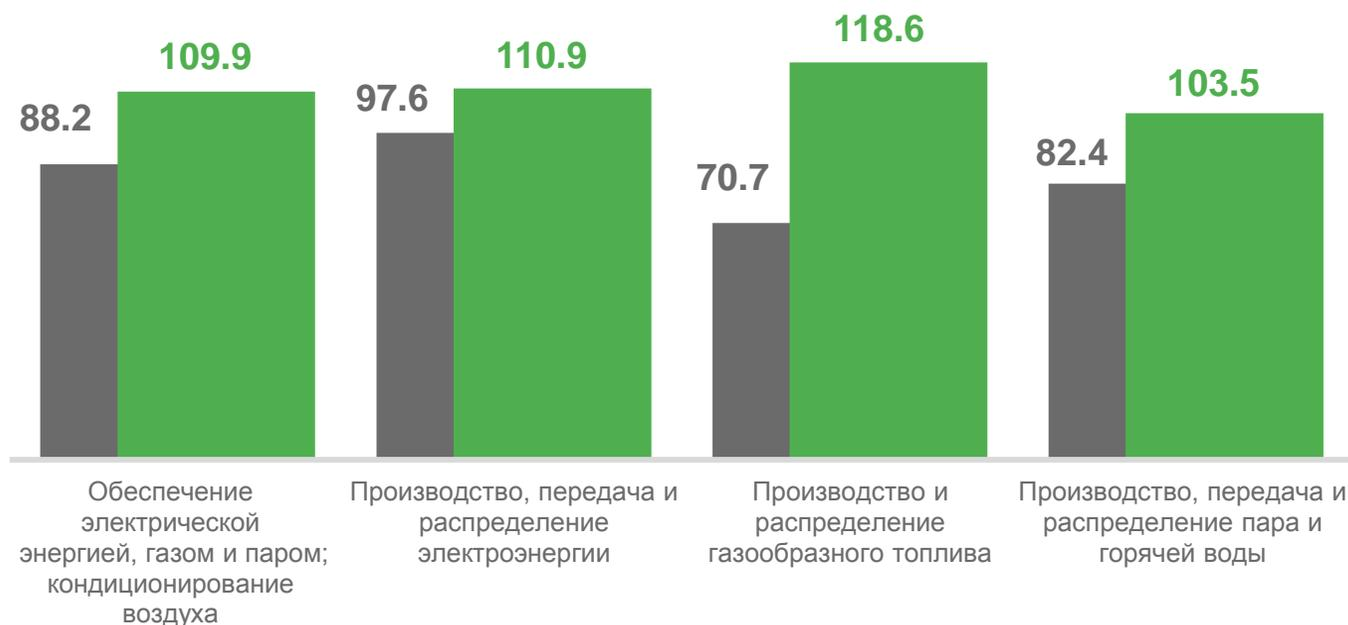
Производство и распределение газообразного топлива

▲ 118,6



Производство, передача и распределение пара и горячей воды

▲ 103,5



■ декабрь 2021 к декабрю 2020

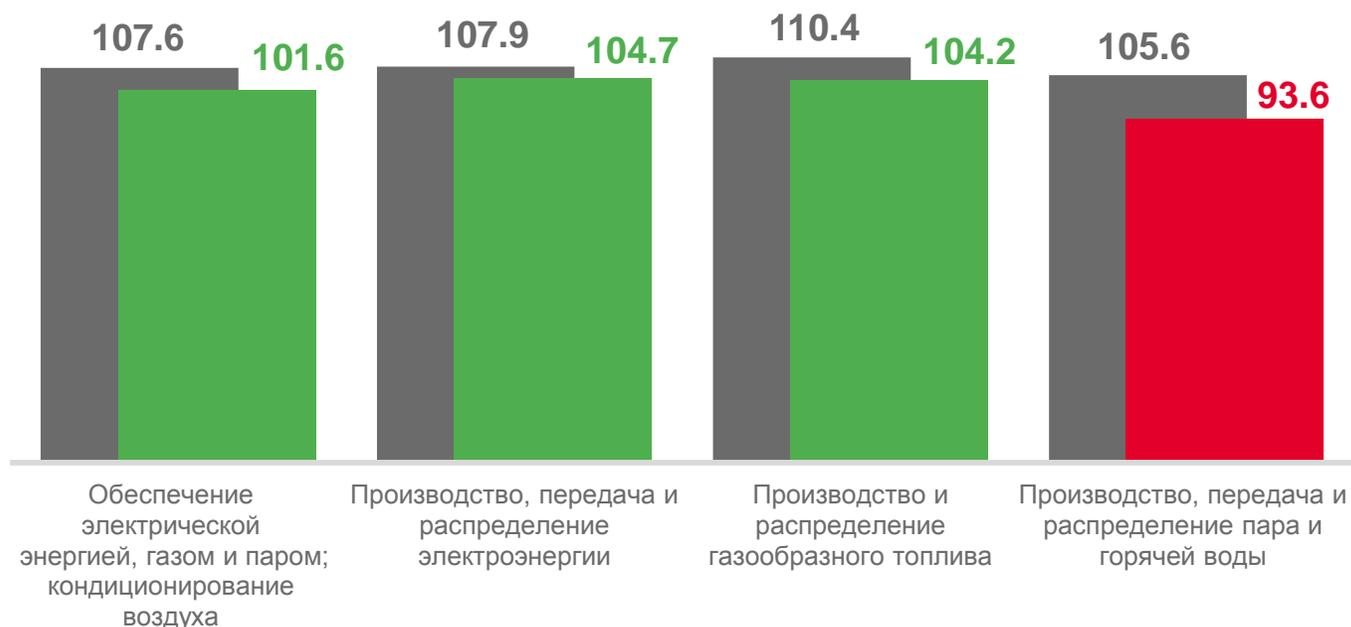
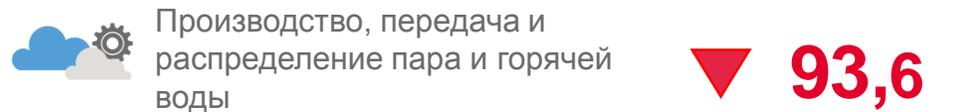
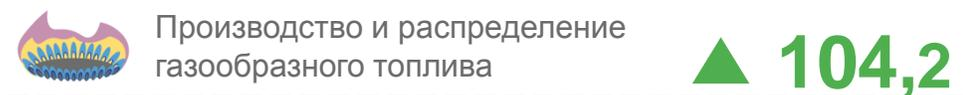
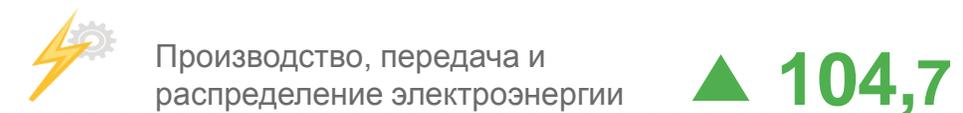
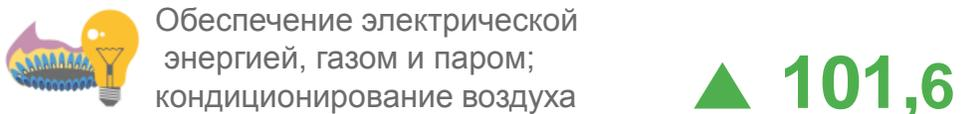
■ декабрь 2022 к декабрю 2021





# ОБЕСПЕЧЕНИЕ ЭЛЕКТРИЧЕСКОЙ ЭНЕРГИЕЙ, ГАЗОМ И ПАРОМ; КОНДИЦИОНИРОВАНИЕ ВОЗДУХА ПО УЛЬЯНОВСКОЙ ОБЛАСТИ

январь-декабрь 2022  
в % к январю-декабрю 2021



■ январь-декабрь 2021 к январю-декабрю 2020

■ январь-декабрь 2022 к январю-декабрю 2021





# ВОДОСНАБЖЕНИЕ; ВОДООТВЕДЕНИЕ, ОРГАНИЗАЦИЯ СБОРА И УТИЛИЗАЦИИ ОТХОДОВ, ДЕЯТЕЛЬНОСТЬ ПО ЛИКВИДАЦИИ ЗАГРЯЗНЕНИЙ ПО УЛЬЯНОВСКОЙ ОБЛАСТИ

декабрь 2022 в % к ноябрю 2022



Водоснабжение; водоотведение, организация сбора и утилизации отходов, деятельность по ликвидации загрязнений

▲ 107,4



Забор, очистка и распределение воды

▲ 102,8



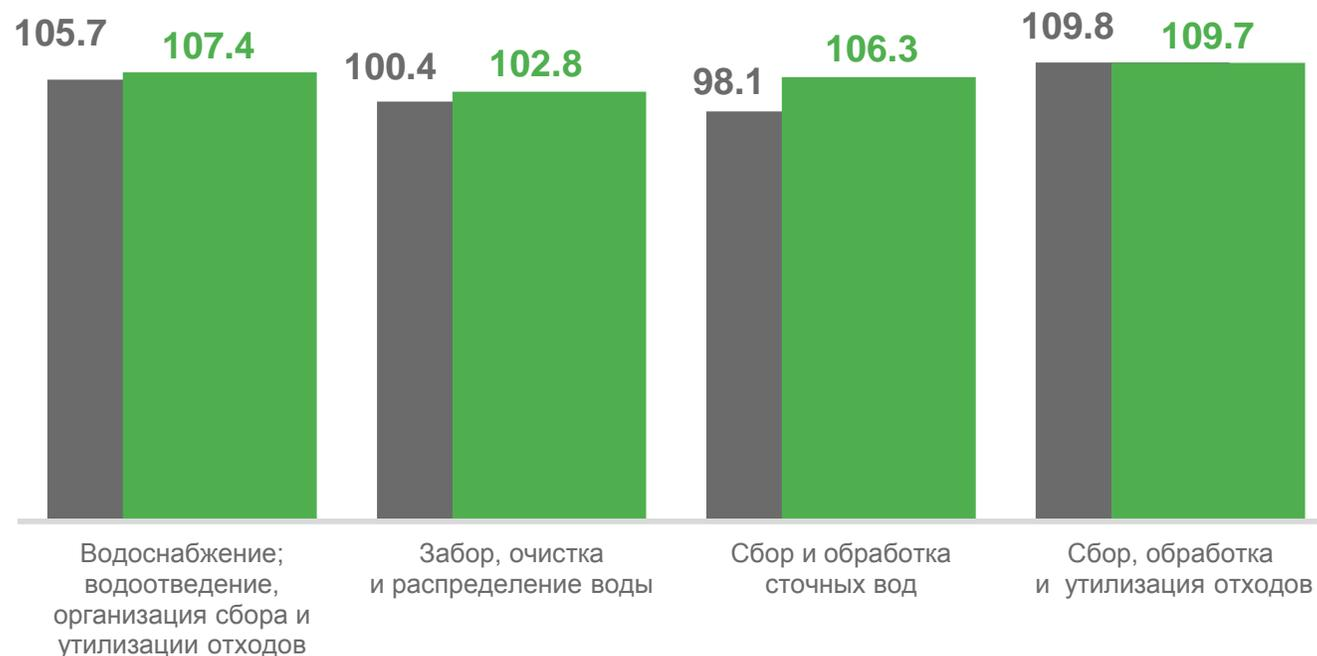
Сбор и обработка сточных вод

▲ 106,3



Сбор, обработка и утилизация отходов

▲ 109,7



■ декабрь 2021 к ноябрю 2021

■ декабрь 2022 к ноябрю 2022







# ВОДОСНАБЖЕНИЕ; ВОДООТВЕДЕНИЕ, ОРГАНИЗАЦИЯ СБОРА И УТИЛИЗАЦИИ ОТХОДОВ, ДЕЯТЕЛЬНОСТЬ ПО ЛИКВИДАЦИИ ЗАГРЯЗНЕНИЙ ПО УЛЬЯНОВСКОЙ ОБЛАСТИ

декабрь 2022 в % к декабрю 2021



Водоснабжение; водоотведение, организация сбора и утилизации отходов, деятельность по ликвидации загрязнений

▼ 96,0



Забор, очистка и распределение воды

▼ 99,1



Сбор и обработка сточных вод

▲ 115,4



Сбор, обработка и утилизация отходов

▼ 90,5



■ декабрь 2021 к декабрю 2020

■ декабрь 2022 к декабрю 2021





# ВОДОСНАБЖЕНИЕ; ВОДООТВЕДЕНИЕ, ОРГАНИЗАЦИЯ СБОРА И УТИЛИЗАЦИИ ОТХОДОВ, ДЕЯТЕЛЬНОСТЬ ПО ЛИКВИДАЦИИ ЗАГРЯЗНЕНИЙ ПО УЛЬЯНОВСКОЙ ОБЛАСТИ

январь-декабрь 2022  
в % к январю-декабрю 2021




Водоснабжение; водоотведение, организация сбора и утилизации отходов, деятельность по ликвидации загрязнений

▲ 105,7



Забор, очистка и распределение воды

▼ 94,1



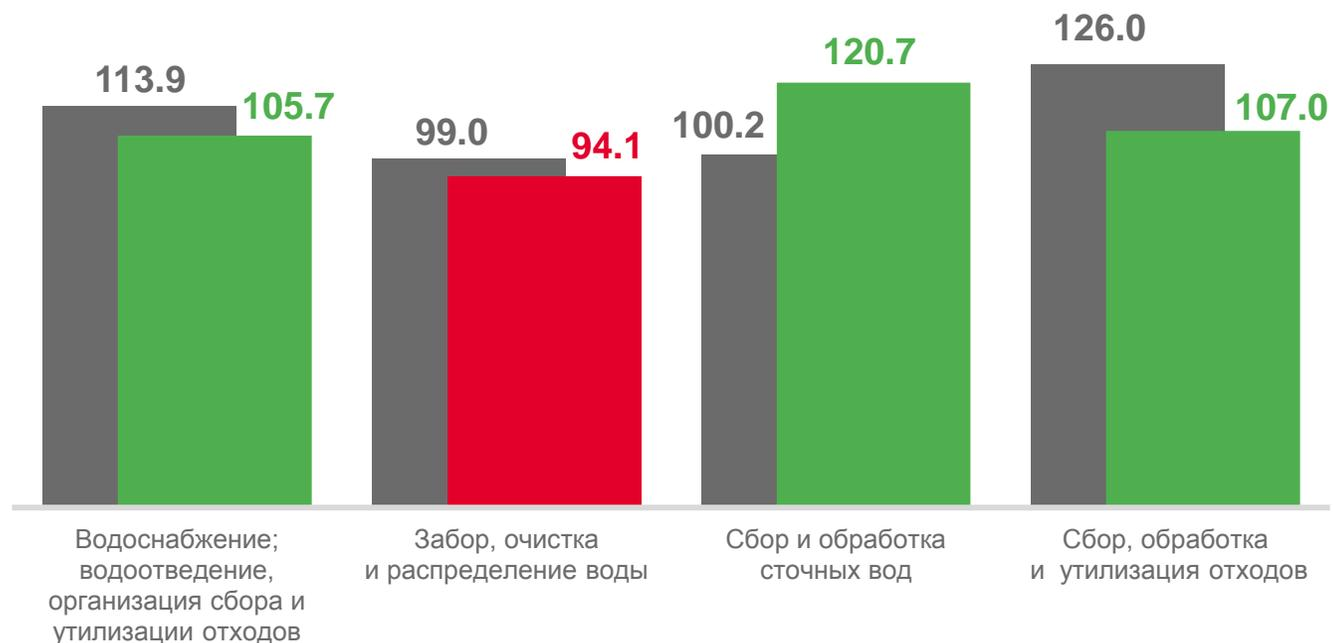
Сбор и обработка сточных вод

▲ 120,7



Сбор, обработка и утилизация отходов

▲ 107,0



■ январь-декабрь 2021 к январю-декабрю 2020

■ январь-декабрь 2022 к январю-декабрю 2021

